

ECU360 MANUAL

Login



- 1) Wenn möglich, bitte den Internet Browser Google Chrome verwenden.
- 2) Bitte nutzen Sie für den Login den folgenden Link: <http://ecu360.ecuworldwide.com/#/login>
Klicken Sie auf "ERSTELLEN SIE IHR E2C KONTO". Diesen Schritt machen Sie insgesamt nur einmal!



- 3) Füllen Sie alle Pflichtfelder (markiert mit einem roten Sternchen) aus. Verbinden Sie sich mit dem ECU WORLDWIDE GERMANY Büro und klicken Sie auf "HINZUFÜGEN". Akzeptieren Sie anschließend die Geschäftsbedingungen und klicken Sie auf „ÜBERMITTELN“. Sobald ihr Account von dem von Ihnen gewählten ECU Büro bestätigt wurde, erhalten Sie eine automatische Email von ECU360 zur Generierung eines Passworts.

ECU360 [REGISTRIEREN](#) [ZUGANG](#)

REGISTRIEREN

* VORNAME NACHNAME --SPRACHE AUSWÄHLEN--

TITEL ABTEILUNG --LOK AUSWÄHLEN--

* EMAIL ADRESSE ISD CODE HANDY NR. --WÄHRUNG AUSWÄHLEN--

MEINE FIRMA

* FIRMA ISD CODE BÜRONUMMER

ADRESSE STADT ISD CODE FAX

POSTLEITZAHLE LAND BUNDESLAND

GEREN SIE MIR ZUSÄTZLICH ZUGANG ZU FOLGENDER NIEDERLASSUNG MEINER FIRMA

ICH MÖCHTE MIT FOLGENDEN ECU WORLDWIDE BÜROS VERBUNDEN WERDEN

* ECU WORLDWIDE BÜRO ANHAND VON NAME/STADT/LAND AUSWÄHLEN STADT LAND [HINZUFÜGEN](#)

ECU WORLDWIDE BÜROS	STADT	LAND	STANDARD OFFICE	AKTION

Z . ? M } {
PLEASE RETYPE THE CODE ABOVE

☐ Ich bin einverstanden mit [Geschäftsbedingungen](#)

[ÜBERMITTELN](#) [ABBRECHEN](#)

- 3) Loggen Sie sich in ECU360 mit Ihrer Email-Adresse und dem von Ihnen generierten Passwort ein.



- 4) Unter “Einstellungen” haben Sie die Möglichkeit, auch nachträglich ECU Büros auszuwählen, mit denen Sie verbunden werden möchten.

ANSICHTEN WERKZEUGE KONTAKTE EINSTELLUNGEN

DEUTSCH

MEINE INFORMATION

NATALIA RYTEL NATALIARYTEL@ECUWORLDWIDE.COM

INSIDE SALES DEPARTMENT ISD CODE HANDY NR.

MEINE EINSTELLUNGEN

DEUTSCH METRIC EUR DD/MM/YYYY

(DOT) **CHANGE PASSWORD**

VERBUNDEN MIT FOLGENDEN ECU WORLDWIDE OFFICES

ECU WORLDWIDE BÜROS	STADT	LAND	STATUS	ST...
ECU WORLDWIDE (GERMANY) GMBH	HAMBURG	GERMANY	Bestätigt	<input checked="" type="checkbox"/>

10 1-1 of 1 items

ICH MÖCHTE MIT FOLGENDEN ECU WORLDWIDE BÜROS VERBUNDEN WERDEN

ECU WORLDWIDE BÜRO ANHAND VON NAME/STADT/LAND AUSWÄHLEN

STADT LAND

ECU WORLDWIDE BELGIUM NV - (ANTWERP) - (BELGIUM)

ECU WORLDWIDE BÜROS	STADT	LAND	AKTION
---------------------	-------	------	--------

ÜBERMITTELN **ABBRECHEN**

Klicken Sie anschließend auf „ÜBERMITTELN“. Das von Ihnen gewählte Büro erhält eine Anfrage und wird diese schnellstmöglich bestätigen. Sobald Sie diese Bestätigung erhalten, können Sie dieses Büro ebenfalls für Ihre Buchungen auswählen.

PROFILBILD

FOTO HOCHLADEN **LÖSCHEN**

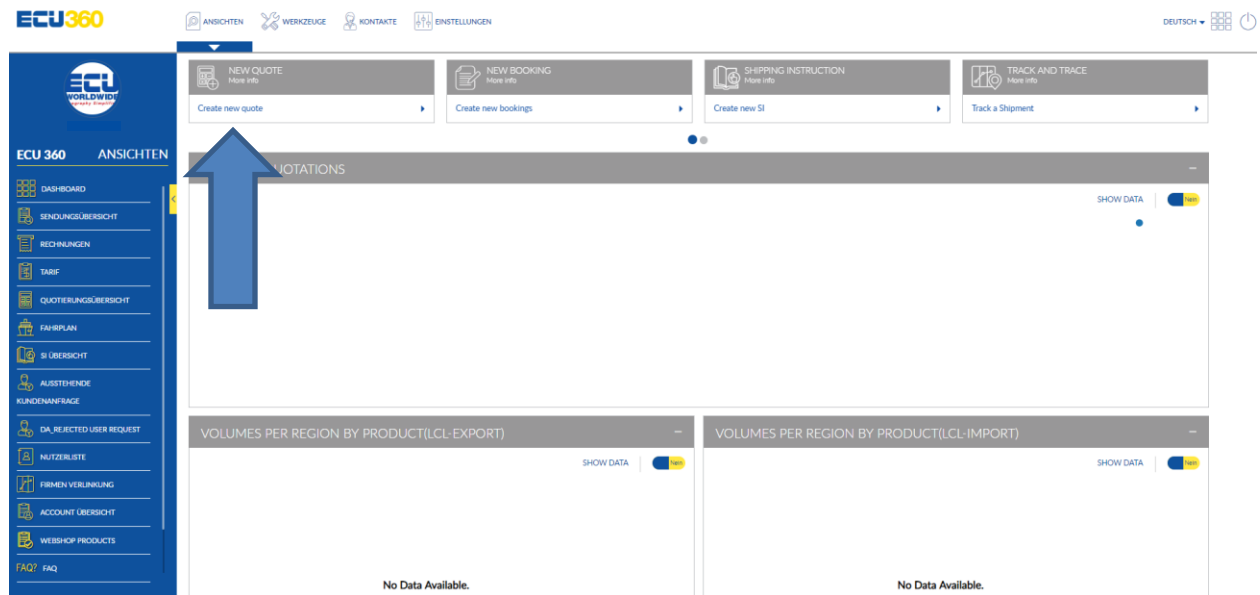
ÜBERMITTELN **ABBRECHEN**

ECU360 MANUAL

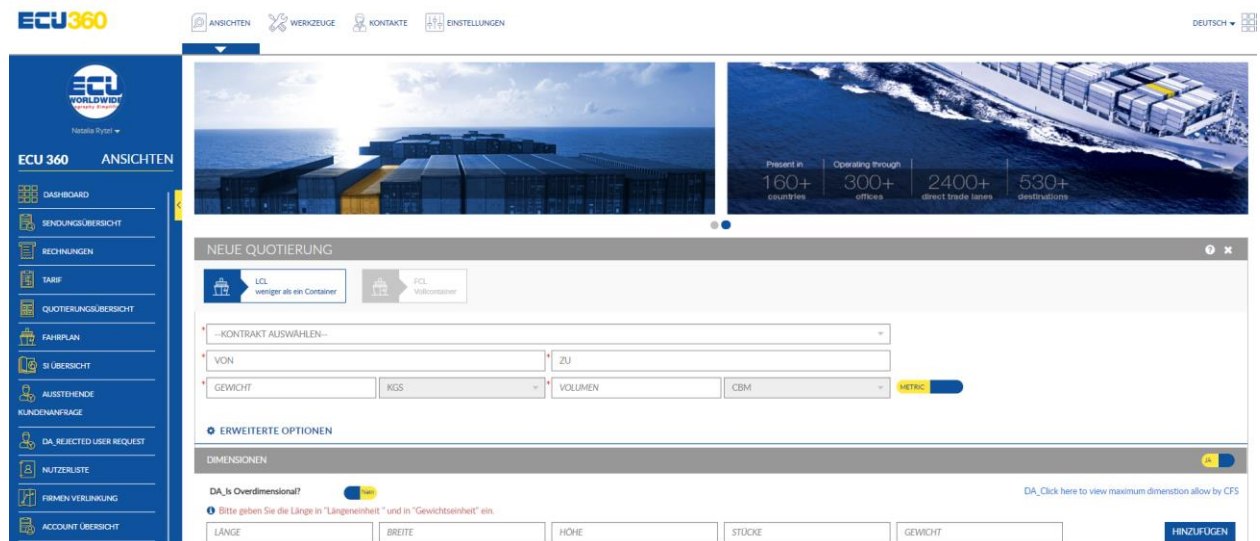
Quotierung



1) **DASHBOARD** – klicken Sie auf “CREATE NEW QUOTE”



2) In der “NEW QUOTE”-Ansicht haben Sie die Möglichkeit sowohl PORT-PORT als auch DOOR Raten abzufragen.



2.1) PORT - PORT

The screenshot shows the 'NEUE QUOTIERUNG' (New Quotation) form. At the top, there are two tabs: 'LCL weniger als ein Container' (selected) and 'FCL Vollcontainer'. Below the tabs, there is a dropdown menu for 'KONTRAKT AUSWÄHLEN--'. The main form has two columns for origin and destination. The origin is 'HAMBURG (HAM)' and the destination is 'SHANGHAI (SHANGHAI) (SHA)'. Below these, there are input fields for quantity: '500.000' and '2.000', and units: 'KGS' and 'CBM'. A 'METRIC' button is visible. At the bottom, there is a link for 'ERWEITERTE OPTIONEN'.

2.2) DOOR – PORT : Es besteht die Möglichkeit über die Postleitzahl oder den Ortsnamen die Vorlaufadresse einzugeben. Bitte stellen Sie sicher, dass Sie die korrekte Vorlaufadresse ausgewählt haben.

The screenshot shows the 'NEUE QUOTIERUNG' (New Quotation) form. The origin is 'NORDERSTEDT' and the destination is 'SHANGHAI (SHANGHAI) (SHA)'. Below the origin, there is a dropdown menu for 'ABHOLUNG VON' (Pickup from) with a list of addresses: 'NORDERSTEDT - 22844 - GERMANY', 'NORDERSTEDT - 22846 - GERMANY', 'NORDERSTEDT - 22848 - GERMANY', 'NORDERSTEDT - 22850 - GERMANY', and 'NORDERSTEDT - 22851 - GERMANY'. A blue arrow points to the first address in the list. The rest of the form is the same as in the previous screenshot.

3) Wenn Sie Vorläufe inkludiert haben, definieren Sie bitte zusätzlich die Dimensionen in den jeweiligen Feldern. Klicken Sie anschließend auf „HINZUFÜGEN“.

The screenshot shows the 'NEUE QUOTIERUNG' (New Quotation) form. The origin is 'NORDERSTEDT - 22844 - GERMANY' and the destination is 'SHANGHAI (SHANGHAI) (SHA)'. Below the origin, there is a dropdown menu for 'ABHOLUNG VON' (Pickup from) with a list of addresses: 'NORDERSTEDT - 22844 - GERMANY', 'NORDERSTEDT - 22846 - GERMANY', 'NORDERSTEDT - 22848 - GERMANY', 'NORDERSTEDT - 22850 - GERMANY', and 'NORDERSTEDT - 22851 - GERMANY'. A blue arrow points to the first address in the list. The rest of the form is the same as in the previous screenshot. Below the form, there is a section for 'DIMENSIONEN' (Dimensions) with a 'DA_Is Overdimensional?' toggle set to 'Nein'. Below this, there is a text box with the instruction: 'Bitte geben Sie die Länge in "Längeneinheit" und in "Gewichteinheit" ein.' Below this, there are input fields for 'LÄNGE', 'BREITE', 'HÖHE', 'STÜCKE', and 'GEWICHT'. A 'HINZUFÜGEN' button is visible. A blue arrow points to the 'HINZUFÜGEN' button.

- 4) Bitte geben Sie die UN-NUMMER (ohne UN, z.B. 3082) in das entsprechende Feld ein, wenn Sie Gefahrgut transportieren. (Bitte beachten Sie, dass IMO-Sendungen immer auf Anfrage sind und vor der Buchung bestätigt werden müssen.)

NEUE QUOTIERUNG

☒ LCL weniger als ein Container ☐ FCL Vollcontainer

---KONTRAKT AUSWÄHLEN--

* NORDERSTEDT - 22844 - GERMANY * SHANGHAI (SHANGHAI) (SHA) *

* 500.000 * KGS * 2.000 * CBM * METRIC

ERWEITERTE OPTIONEN

DIMENSIONEN

DA_Is Overdimensional? ☒ Ja


Bitte geben Sie die Länge in "Längeneinheit" und in "Gewichtseinheit" ein.

* LÄNGE * BREITE * HOHE * STÜCKE * GEWICHT * HINZUFÜGEN

GEFAHRGUT

UN-NUMMER/MATERIALNAME/PRIME CLASS/VERPACKUNGSGRUPPE

LÖSCHEN ÜBERMITTELN



- 5) Klicken Sie abschließend auf "ÜBERMITTELN".

NEUE QUOTIERUNG

☒ LCL weniger als ein Container ☐ FCL Vollcontainer

---KONTRAKT AUSWÄHLEN--

* NORDERSTEDT - 22844 - GERMANY * SHANGHAI (SHANGHAI) (SHA) *

* 500.000 * KGS * 2.000 * CBM * METRIC

ERWEITERTE OPTIONEN

DIMENSIONEN

DA_Is Overdimensional? ☒ Ja


Bitte geben Sie die Länge in "Längeneinheit" und in "Gewichtseinheit" ein.

* LÄNGE * BREITE * HOHE * STÜCKE * GEWICHT * HINZUFÜGEN

GEFAHRGUT

UN-NUMMER/MATERIALNAME/PRIME CLASS/VERPACKUNGSGRUPPE

LÖSCHEN ÜBERMITTELN



6) Sie erhalten eine Kostensumme.

Über einen Klick auf “DETAILS ANSEHEN” können Sie sich diese detaillierter aufschlüsseln und die nächsten Abfahrten anzeigen lassen.

QUOTIERUNGSLISTE

VON NORDERSTEDT - 22... ZU SHANGHAI (SHANG... GEWICHT 500.000 - KGS VOLUMEN 6.480 - CBM

+ SUCHE ANDERN

NORDERSTEDT - 22844 - GERMANY → SHANGHAI (SHANGHAI)
500.000 - KGS, 6.480 - CBM, LCL

ECU BÜRO AUSWÄHLEN ROUTE AUSWÄHLEN DD/MM/YYYY

SPEDITEUR
ECU WORLDWIDE (GERMANY) GMBH

EUR 244.90 BUCHEN

POR DEHAM CFS DEHAM POLVIA DEHAM PODVIA CN SHA POD CN SHA TRANSITZEIT 32 TAGE ROUTE DIRECT LADESCHLUSS 15/03/2019 NÄCHSTES CLOSING DATUM 19/03/2019

Zusätzliche Instruktionen

Details ansehen »

CUSTOMS CLEARANCE (CAPP) HINZUFÜGEN

EX 1 PREPARATION HINZUFÜGEN

MANUAL BOOKING FEE HINZUFÜGEN

B/L PREPARATION HINZUFÜGEN

FINALIZATION COSTS HINZUFÜGEN

7) Falls die Zollabwicklung über ECU WORLDWIDE laufen soll, klicken Sie bitte auf das entsprechende Feld. Die Kosten hierfür werden zur Summe addiert.

QUOTIERUNGSLISTE

VON NORDERSTEDT - 22... ZU SHANGHAI (SHANG... GEWICHT 500.000 - KGS VOLUMEN 6.480 - CBM

+ SUCHE ANDERN

NORDERSTEDT - 22844 - GERMANY → SHANGHAI (SHANGHAI)
500.000 - KGS, 6.480 - CBM, LCL

ECU BÜRO AUSWÄHLEN ROUTE AUSWÄHLEN DD/MM/YYYY

SPEDITEUR
ECU WORLDWIDE (GERMANY) GMBH

EUR 344.90 BUCHEN

POR DEHAM CFS DEHAM POLVIA DEHAM PODVIA CN SHA POD CN SHA TRANSITZEIT 32 TAGE ROUTE DIRECT LADESCHLUSS 15/03/2019 NÄCHSTES CLOSING DATUM 19/03/2019

Zusätzliche Instruktionen

Details ansehen »

CUSTOMS CLEARANCE (CAPP) ENTFERNEN

EX 1 PREPARATION ENTFERNEN

MANUAL BOOKING FEE HINZUFÜGEN

B/L PREPARATION HINZUFÜGEN

FINALIZATION COSTS HINZUFÜGEN

- 8) Es werden alle Zwischensummen für Vorläufe, lokale FOB Kosten, Seefracht sowie zusätzlich anfallende Kosten mit der jeweiligen Gültigkeit aufgelistet.

Gültig bis

- 9) Wenn Sie auf das Feld "SPEICHERN" klicken, wird die Quotierung in ihrem ECU360 Account gespeichert und gleichzeitig eine Kopie an Ihre Email-Adresse gesendet.

Right-click here to download pictures.
To help protect your privacy, Outlook prevented automatic download of this picture from the Internet.

ECU WORLDWIDE BELGIUM NV
SCHOMHOEVEWEG 15 2030 ANTWERP
(BELGIUM)
ANTWERP
2030, BELGIUM
PH: 3 544 38 15 FX: 3 542 39 13
Email: quotationsanr@ecuworlwide.com

Company: ecu worldwide
Location: ISTANBUL
Contact: 216 5756000
Email: sam.cole@ecuworlwide.com

QUOTATION NUMBER:
ANR-746858

Door Pick-Up:
Hasselt - 3500 - BELGIUM
Place of Receipt:
ANTWERP
Port of Delivery:
ISTANBUL
Door Delivery:
Total All Inclusive price
EUR 285.32

LCL QUOTATION DETAILS

Dear Customer,
Please find your requested quotation below, kindly be advised that destination charges are still applicable and are not included on this quotation (unless otherwise indicated).

Route Details

Door Pick-Up: Hasselt - 3500 - BELGIUM

Door Delivery:

Place of Receipt: ANTWERP

Place of Delivery: ISTANBUL

Port of Loading: ANTWERP

Port of Discharge: ISTANBUL

Cargo Details

Quantity: 2.000

Stackable: Yes

Package Type: Packages

Commodity:

Weight: 500.000 KGS

HS / NCM:

Volume: 2.400 CBM

Marks & Nbrs: To be Provided

Dimensions:

Pieces

Length

Width

Height

Weight

2.000 120.000 CM 80.000 CM 125.000 CM 500.000 KGS

Hazardous Material:

UN Nr

Shipping Name

Class

Packaging Group

N/A N/A N/A N/A

Additional Comments:

INCOTERM:

Valid From: 18-01-2019

Valid Until: 05-04-2019

Contract: ecu worldwide ISTANBUL

Hazardous: No

Over Dimensional: No

Stackable: Yes

Additional Services:

N.A.

Origin Warehouse

Company: MAGAZIJN EUROCENTER LEFT BANK

Address: OUDEDIJK HAVEN 1994

City: KALLO

Region,State: BELGIUM

Zip Code: 9130

Tel: 0032 3 544 47 89

Destination Office Details:

©ECU WORLDWIDE (Germany) GmbH - Marketing Hamburg

Cost Breakdown

DESCRIPTION	RATE	BASE	MIN	ROE	TOTAL
PICK UP					
FUEL SURCHARGE PICK UP	EUR 6.00	%	0.00	1.00	5.44
PICK UP CHARGES	EUR 90.68	LUMPSUM	0.00	1.00	90.68
ORIGIN					
SOLAS ADMIN FEE	EUR 16.00	/BL	16.00	1.00	16.00
B/L FEE ORIGIN	EUR 33.00	/DOCUMENT	33.00	1.00	33.00
ISPS SURCHARGE	EUR 7.00	LUMPSUM	7.00	1.00	7.00
LCL HANDLING CHARGES	EUR 30.00	W	18.00	1.00	18.00
ORIGIN CUSTOMS CLEARANCE	EUR 40.00	/DOCUMENT	40.00	1.00	40.00
FREIGHT					
OCEAN FREIGHT	EUR 26.00	W/M	26.00	1.00	62.40
ADDITIONAL BOOKING FEE'S					
LSFS	EUR 2.00	W/M	2.00	1.00	4.80
EMERGENCY BUNKER SURCHARGE	EUR 2.50	W/M	2.50	1.00	6.00
MANIFEST FILING FEE	EUR 2.00	LUMPSUM	2.00	1.00	2.00

Total: EUR 285.32

Company: ECU WORLDWIDE
TURKEY TASIMACILIK
LTD SIRKETI
Address: CAYIR CADDESI (HAL
YOLU) HACI SAYAR IS
MERKEZI NO:11/6
ICERENKOY -
ATASEHIR
City: ISTANBUL
Zip Code: 34742
Tel: 216 575 6000

Sailing Schedule

VESSEL NAME	VOYAGE	POL	CLOSING	E.T.D.	E.T.A.	BOOK NOW
CMA CGM NERVAL	904S	ANTWERP	24-01-2019	31-01-2019	09-02-2019	BOOK
MAERSK KINGSTON	905S	ANTWERP	31-01-2019	07-02-2019	16-02-2019	BOOK
ASTRID SCHULTE	906S	ANTWERP	07-02-2019	14-02-2019	23-02-2019	BOOK
APL OREGON	907S	ANTWERP	14-02-2019	21-02-2019	02-03-2019	BOOK
MAERSK KOBE	908S	ANTWERP	21-02-2019	28-02-2019	09-03-2019	BOOK

10) WICHTIGE HINWEISE:

- Unter folgenden Bedingungen wird das System KEINE Raten anzeigen:
 - o Die erlaubten Parameter Gewicht/Länge/Breite/Höhe sind überschritten (für die Seefracht oder für den Vorlauf).
 - o Es wurde bestimmte Gefahrgüter angefragt.
 - o Das Ursprungs- oder das Bestimmungsland sind nicht mit ECU360 verbunden.
- In diesen Fällen erscheint das Feld "REQUEST A QUOTE". Durch die Bestätigung wird automatisch eine Email an unser Quotation Desk gesendet, das Ihnen basierend auf Ihren Eingaben eine manuelle Quotierung erstellen und zusenden wird.

ECU360 MANUAL

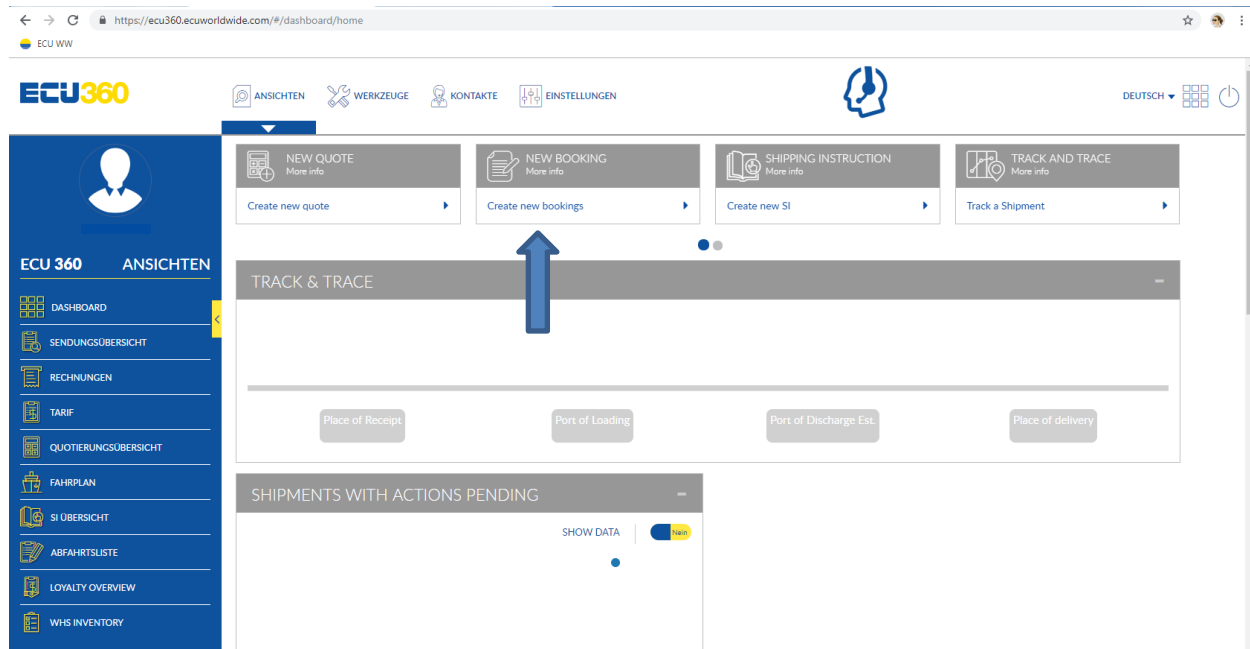
Import/Export

Buchung erstellen





Simpler. Faster. Convenient.

1) **DASHBOARD** – klicken Sie auf “create new bookings”



2) **GENERELL (CFS bookings)**

Bitte beachten: alle Felder mit einem roten Stern sind Pflichtfelder und müssen ausgefüllt werden!

- “SPEDITEUR” – das Büro auswählen über das gebucht werden soll.
- „ACCOUNT“ – Eigener Kundenname (voreingestellt).
- „VON“ – Ladehafen [Bsp. Hamburg mit Anker ( für Google Chrome / die erste Auswahlmöglichkeit für Explorer)] .
- „LIEFERUNGSDATUM“ – Anlieferungstag am Lager angeben.
- „E-MAIL ADRESSE“ - wird automatisch ausgefüllt.
- „VERTRAG“ – Kundenname steht automatisch drin. Falls es einen NAC gibt, muss dieser entsprechend ausgewählt werden.
- „ZU“ – Zielhafen [Bsp. Toronto mit Anker ( für Google Chrome / die erste Auswahlmöglichkeit für Explorer)].
- „FRACHTBEDINGUNGEN“ – Prepaid oder Collect.

2.1) GENERELL (door/door bookings)

- „VON“ – Abholort angeben, anschließend öffnet sich das Feld „ABHOLUNG“ für weitere Daten. Es besteht die Möglichkeit nach „Stadt“ und „PLZ“ zu suchen.
- „ZU“ – Zielort angeben, anschließend öffnet sich das Feld „LIEFERUNG“ für weitere Daten. Hier besteht ebenfalls die Möglichkeit nach „Stadt“ und „PLZ“ zu suchen.

The screenshot shows the ECU360 web application interface. The top navigation bar includes the ECU360 logo, menu items (ANSICHTEN, WERKZEUGE, KONTAKTE, EINSTELLUNGEN), a user profile icon, and a language selector (DEUTSCH). The left sidebar contains the ECU WORLDWIDE logo and a list of menu items: DASHBOARD, SENDUNGSÜBERSICHT, RECHNUNGEN, TARIF, QUOTIERUNGSÜBERSICHT, FAHRPLAN, SI ÜBERSICHT, AUSSTEHENDE KUNDENANFRAGE, DA_REJECTED USER REQUEST, and NUTZERLISTE. The main content area is titled 'DETAILS: STÜCKE - 0 KGS - 0 CBM' and shows the status 'IN PROGRESS'. The 'GENERELL' section contains two columns of input fields: SPEDITEUR, ACCOUNT, VON, VOM LAGER ZU BESTÄTIGEN, LIEFERUNGSDATUM, TOMPORT@ECUWORLDWIDE.COM, VERTRAG, ZU, ZUM LAGER WIRD BESTÄTIGT..., and FRACHTBEDINGUNGEN. Below these are three sections: ABHOLUNG, LIEFERUNG, and ABFAHRT, each with a toggle switch for 'ABHOLUNG IST NOTWENDIG?', 'LIEFERUNG NÖTIG?', and 'WOLLEN SIE BEREITS EINE ABFAHRT AUSWÄHLEN'. A red message at the bottom states: '*Momentan sind keine Abfahrten für den ausgewählten Hafen verfügbar, ECU WORLDWIDE wird die passende Abfahrt für Sie auswählen!'. At the bottom right are buttons: LÖSCHEN, ALS ENTWURF SPEICHERN, ALS VORLAGE SPEICHERN, and BESTÄTIGEN.

Bei einer CFS Buchung müssen die Einstellungen für ABHOLUNG, LIEFERUNG und ABFAHRT nicht weiter beachtet werden.

2.2) ABHOLUNG

- Abholdaten eingeben.

ABHOLUNG		
FIRMA	8:00 AM - 04:00 PM	
ADRESSE	ABHOLUNGSREFERENZ	
BERLIN	KONTAKT	
10115	EMAIL	
BUNDESLAND	+49	HANDY NR.
GERMANY	LÖSCHEN	

Abholungsoptionen

- Ist die Ware stapelbar? ☒ Ja ☐ Nein
- Zolldokumente werden übermittelt ☐ Ja ☒ Nein
- Heckklappe erforderlich? ☐ Ja ☒ Nein

Abholungshinweise

2.3) LIEFERUNG

- Nachlaufdaten eingeben.

LIEFERUNG		
FIRMA	8:00 AM - 04:00 PM	
ADRESSE	LIEFERUNGSREFERENZ	
BIZERTE NORD	KONTAKT	
7003	EMAIL	
BUNDESLAND	+216	HANDY NR.
TUNISIA	LÖSCHEN	

Lieferungsoptionen

- Ist die Ware stapelbar? ☒ Ja ☐ Nein
- Heckklappe erforderlich? ☐ Ja ☒ Nein

Lieferung Hinweise

2.4) ABFAHRT

- Passendes Schiff auswählen, gelber Haken muss bei ausgewählten Schiff sichtbar sein.
- Per Pfeiltaste kann die gewünschte Abfahrt ausgewählt werden. Das Datum gibt das Closing an.

ABFAHRT WOLLEN SIE BEREITS EINE ABFAHRT AUSWÄHLEN ☒ JA ☐ NEIN

OOCL MONTREAL 13W	
Datum	01/04/2019
Transitzeit	12 Days
ETD	06/04/2019
POL	HAMBURG
Entladehafen	CHICAGO
POD	CHICAGO
ETA	18/04/2019
Kommentare	IMO CLOSING IS ...

MONTREAL EXPRESS	
Datum	08/04/2019
Transitzeit	12 Days
ETD	13/04/2019
POL	HAMBURG
Entladehafen	CHICAGO
POD	CHICAGO
ETA	25/04/2019
Kommentare	IMO CLOSING IS ...

QUEBEC EXPRESS 43W16	
Datum	15/04/2019
Transitzeit	12 Days
ETD	20/04/2019
POL	HAMBURG
Entladehafen	CHICAGO, IL
POD	CHICAGO, IL
ETA	02/05/2019
Kommentare	IMO CLOSING IS ...

C EXPRESS 42W12	
Datum	18/03/2019
Transitzeit	12 Days
ETD	23/03/2019
POL	HAMBURG
Entladehafen	CHICAGO, IL
POD	CHICAGO, IL
ETA	04/04/2019
Kommentare	IMO CLOSING IS ...

ONTO EXPRESS 07W13	
Datum	25/03/2019
Transitzeit	12 Days
ETD	30/03/2019
POL	HAMBURG
Entladehafen	CHICAGO, IL
POD	CHICAGO, IL
ETA	11/04/2019
Kommentare	IMO CLOSING IS ...

2.5) LADUNGSINFORMATION

- Sendungsdaten einpflegen. „Dimensionen“ anschließend mit „Hinzufügen“ bestätigen.
- Bei verschiedenen Abmessungen wird die Anzahl automatisch summiert.
- VGM Gewicht ist nicht notwendig.

LADUNGSINFORMATIONEN

METRIC ▾
Add Cargo
Cargo 1 ✕

Marken und Nummer

WARENBESCHREIBUNG

* 1

* PAKETTYP

* 500.000

KGS ▾

* 6.480

CBM ▾

Dimensionen

LÄNGE
BREITE
HÖHE
STÜCKE
GEWICHT
HINZUFÜGEN

Bitte geben Sie die Länge in "Längeneinheit" und in "Gewichteinheit" ein.

Länge	Breite	Höhe	Stücke	Gewicht	bearbeiten	Löschen
180.000	200.000	180.000	1	500.000		

Gefahrgut

HS/NCM

HINZUFÜGEN

Gesamtstückanzahl
1

Gesamtgewicht
500.000

Gesamtvolumen
6.480

Gesamt VGM-Gewicht
VGM GEWICHT

VGM – nicht notwendig

2.6) RELATED REFERENCE

- „PICKUP“ + „DELIVERY“ + „YOUR REFERENCE (Kundeninterne Referenz)“ hinzufügen


RELATED REFERENCE 

REFERENZTYP AUSWÄHLEN ▼

HINZUFÜGEN

2.7) ZUSÄTZLICHE INSTRUKTIONEN

- Zollabwicklung wird durch ECU gemacht?
= hiermit ist die Ausfuhrerklärung und nicht die Z-Nummer gemeint

ZUSÄTZLICHE INSTRUKTIONEN 

- Zollabwicklung wird durch ECU gemacht

Nein

- Ist die Ware stapelbar?

Ja

- Überlänge/Überhöhe

Nein


- Begasung notwendig?

Nein

Zusätzliche Informationen für Booking Desk:

2.8) PARTEIEN

- AMS Daten übermitteln oder BL Parteien Eingabe möglich

PARTEIEN 

PARTEIEN TYP (BEISPIEL SPEDITEUR) ▼

FIRMA UND ADRESSE

...

REFERENCE

SPEICHERN

ABBRECHEN

PARTEIEN

Shipper

Firma:

Consignee

Firma:

2.9) ANGEHÄNGTE FILES

- Dokumente anhängen (Bsp. MRN, DGD, MSDS)

ANGEHÄNGTE FILES

Datei hereinziehen

PDFs oder Bilder hier reinziehen oder zum Hochladen klicken

Laden Sie nur Dateien mit den Endungen .jpg, .png, .bmp, .pdf, .doc, .dot, .xls, .xlt, .xla, .xlsx, .docx hoch.

DATEIEN

Es wurden keine Daten hochgeladen...

- Es besteht die Möglichkeit, die Buchung als VORLAGE zu speichern. Diese können Sie bei Ihren nächsten Buchungen aufrufen. Dafür bitte hier einen Vorlagenname einfügen und auf „Als Vorlage speichern“ drücken.

→

LÖSCHEN

ALS ENTWURF SPEICHERN

ALS VORLAGE SPEICHERN

BESTÄTIGEN

- Durch den Klick auf „BESTÄTIGEN“ wird die Buchung übermittelt

2.10) GESPEICHERTE VORLAGE AUFRUFEN

- Hier erscheinen Ihre gespeicherten Vorlagen für zukünftige Buchungen

NEUE BUCHUNG

BUCHUNGSREFERENZ: N/A
BILL OF LADING NUMBER (KONNOSSEMENT
NUMMER): N/A

VORLAGENSUCHE

→ Keine Vorlagen gefunden...

LÖSCHEN

LCL
weniger als ein Container

DETAILS:
STÜCKE - 0 KGS - 0 CBM

VON:

ZU:

STATUS:
IN PROGRESS

GENERELL

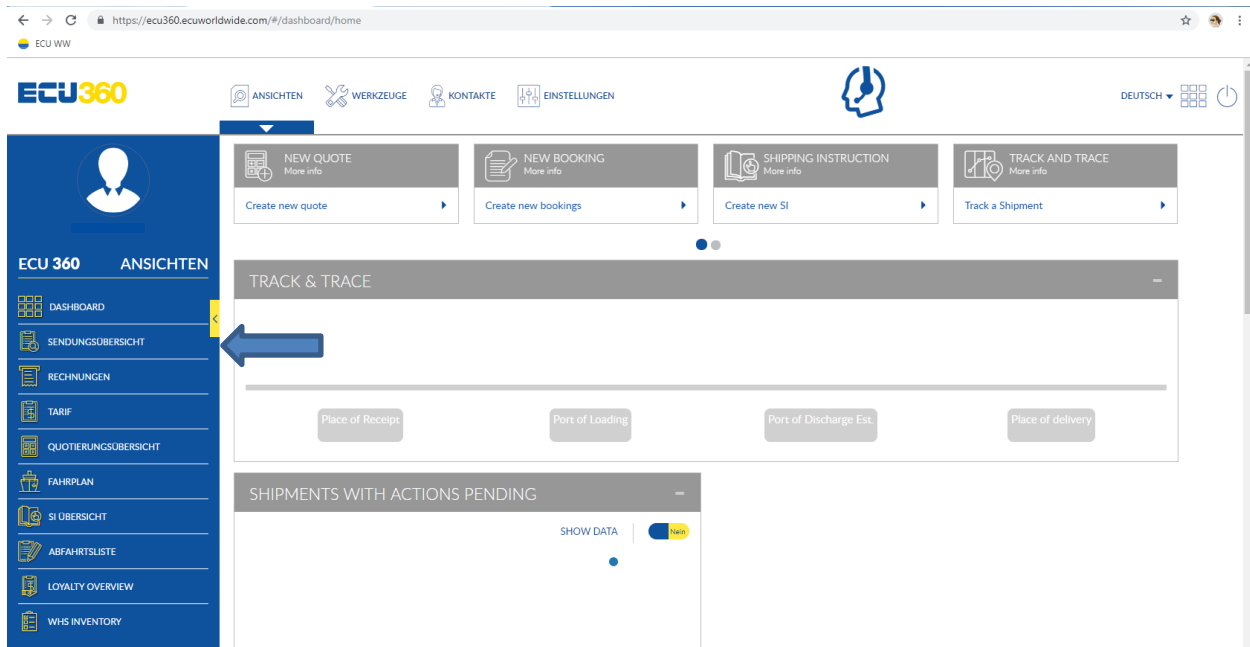
ECU360 MANUAL

BL-Instruktion




1) DASHBOARD – klicken Sie auf “SENDUNGSÜBERSICHT”

Bitte beachten: alle Felder mit einem roten Stern sind Pflichtfelder und müssen ausgefüllt werden!



2) SENDUNGSÜBERSICHT

- Klicken Sie auf  “create SI”. Die Daten werden somit aus der Buchung übernommen und automatisch eingetragen. Bei der Sendungssuche das Datum für vergangene Abfahrten beachten.

The screenshot shows the 'SENDUNGSÜBERSICHT' form. The form has a yellow header bar with 'Export Shipments' and 'Export' buttons. Below the header are input fields for 'VON', 'ZU', 'ECU WORLDWIDE (GERMANY)', 'KUNDENNAME', 'DATUM ERSTELLEN', and dates '18/02/2019' and '05/03/2019'. A blue arrow points to the '05/03/2019' date field. Below the form are 'SUCHE' and 'ZURÜCKSETZEN' buttons. At the bottom is a table with columns: BILL OF LADING NU..., KUNDEN REFERENZ, HERKUNFT, EMPFANGSHAFEN, POD, GEWICHT, VOLUMEN, and FT. The first row contains the values: HAM/DLC/12345, HAMBURG, DALIAN, DALIAN, 1234, 1:234. A blue arrow points to the 'HAM/DLC/12345' value.

3) SHIPPING INSTRUCTION

- Buchungsreferenzen und BL Nummer wurden automatisch übermittelt

SHIPPING INSTRUCTION ✕

Buchungsreferenz 

Bill Of Lading Number (Konnossement)

VORLAGENSUCHE

Keine Vorlagen gefunden...

4) PARTEIEN

- Daten eingeben
- Shipper, Consignee und Notify einzeln auswählen und nach jeder Eingabe jeweils speichern

PARTEIEN ▲

PARTEIEN TYP (BEISPIEL SPEDITEUR) ▼

FIRMA UND ADRESSE

REFERENCE

* Shipper
Firma:

* Consignee
Firma:

* Notify
Firma:

Also Notify
Firma:

5) ROUTING

- Pflichtfelder wurden bereits automatisch übermittelt, können jedoch ausgeweitet werden

ROUTING ▲

Abholung

Empfangsstelle

POL

*

Entladehafen

*

POD

Endstation

6) LADUNGSINFORMATIONEN

- Pflichtfelder wurden bereits aus der Buchung und Anlieferung automatisch übermittelt. Bitte prüfen Sie die Richtigkeit.

LADUNGSINFORMATIONEN ▲

METRIC ▾ | Add Cargo | Cargo 1 ✕

Marken und Nummer

ECU WORLDWIDE

PARTS FOR TRACTORS

* 2

* 339.000

KGS ▾

* 1.060

CBM ▾

Dimensionen

LÄNGE

BREITE

HÖHE

STÜCKE

GEWICHT

HINZUFÜGEN

Bitte geben Sie die Länge in "Längeneinheit" und in "Gewichtseinheit" ein.

Länge	Breite	Höhe	Stücke	Gewicht	bearbeiten	Löschen
120.000	80.000	55.000	2	339.000	✎	✕

Gefahrgut

UN-NUMMER/MATERIALNAME/PRIME CLASS/VERPACKUNGSGRUPPE

HS/NCM

HS/NCM CODE

HINZUFÜGEN

Gesamtstückanzahl

2

Gesamtgewicht

339.000

Gesamtvolumen

1.060

Gesamt VGM-Gewicht

VGM GEWICHT

7) BODY BL / CONTAINER UND FRACHT DETAIL

- Hier können Sie „freight prepaid, freight collect, shipped on board“ oder andere remarks einfügen

BODY BL ▲

CONTAINER UND FRACHT DETAIL ▲

Frachtdetails

Container Detail

Verladen

VERLADEN

Fracht wird gezahlt am

FRACHT WIRD GEZAHLT AM

Ausstellungsort

AUSSTELLUNGSSORT

Ausgangsdatum

AUSGANGSDATUM

Frachtbedingungen


FREEHAND ▾

ECU360 MANUAL

Track & Trace



1) **DASHBOARD** – klicken Sie auf 2.1) “Sendungsübersicht” oder 2.2) „Track a Shipment“

2.1) Klicken Sie auf  “Track & Trace”. Die Daten werden somit aus der Buchung übernommen und automatisch eingetragen.

BILL OF LADING NU...	KUNDEN REFERENZ	HERKUNFT	EMPFANGSHAFEN	POD	GEWICHT	VOLUMEN	FT
HAM/DLC/12345		HAMBURG	DALIAN	DALIAN	1234	1.234	1
HAM/DLC/12456		HAMBURG	DALIAN	DALIAN	1921	4.321	
HAM/DLC/12578		HAMBURG	DALIAN	DALIAN	934	3.431	

2.2) Hier besteht die Möglichkeit nach der BL-, Container-, Buchungsnummer oder Kundenreferenz zu suchen.

SENDUNGSVERFOLGUNG

Keep me Informed

Please fill in your email to receive

Submit

Search New BL

Please search with Billreference

New Search

HAMDXB1234

4 PALLETS - 2340.640 kgs - 7.795 cbm



All Events

	Cargo Picked Up Your cargo was picked up, signed by RAJESH SHARMA	AEJEA 26/02/2019
	D.O. Released	AEDXB 25/02/2019
	Cargo Stripped Your cargo was unloaded from container TGHU1750476	AEJEA 25/02/2019
	Arrival Notice Sent Sent by Joanne Canete	AEDXB 25/02/2019
	Container Arrived at Warehouse Container TGHU1750476 arrived on 25 Feb 2019	AEJEA 25/02/2019
	Container Expected at Warehouse	AEJEA 25/02/2019
	Actual Time of Arrival	AEJEA 25/02/2019
	Expected Time of Arrival	AEJEA 25/02/2019
	Unloaded from Vessel	AEJEA 24/02/2019
	Expected Time of Arrival	AEDXB 23/02/2019
	Actual Time of Departure The vessel MAERSK GUAYAQUIL with Voyage N° 904E sailed from DEHAM on 30 Jan 2019	DEHAM 30/01/2019
	Expected Time of Departure Planned for departure on vessel MAERSK GUAYAQUIL with Voyage N° 904E on 29 Jan 2019	DEHAM 29/01/2019
	Cargo Received at Warehouse Your cargo was received at our warehouse, signed by Bjoern Bethge	DEHAM 18/01/2019
	Booked Booking received at DEHAM, created by Bjoern Bethge	DEHAM 15/01/2019

Shipment details

Bill Of Lading,	HAMDXB12345
Cargo	4 PALLETS - 2340.640 kgs - 7.795 cbm
Origin	Hamburg
Act. Departure	30/01/2019
DEP Vessel	MAERSK GUAYAQUIL
DEP Container	TGHU1750476
Destination	Dubai
Est. Arrival	23/02/2019
AR Vessel	

ECU360 MANUAL



Fahrplan





1) DASHBOARD – klicken Sie auf „FAHRPLAN“

The screenshot shows the ECU360 dashboard. The left sidebar has a menu with 'FAHRPLAN' highlighted by a blue arrow. The main area contains sections for 'NEW QUOTE', 'NEW BOOKING', 'SHIPPING INSTRUCTION', and 'TRACK AND TRACE'. Below these is a 'TRACK & TRACE' section with fields for 'Place of Receipt', 'Port of Loading', 'Port of Discharge Est.', and 'Place of delivery'. At the bottom is a 'SHIPMENTS WITH ACTIONS PENDING' section with a 'SHOW DATA' toggle.

2) FAHRPLAN

- ABFAHREND – Ladehafen eingeben
- ANKOMMEND – Zielhafen eingeben
- Klicken Sie auf , besteht die Möglichkeit ein Angebot einzuholen
- Klicken Sie auf , werden Sie zu den Buchungen weitergeleitet

The screenshot shows the 'FAHRPLAN' (Sailing Schedule) interface. It features a search bar with 'Sailing Schedule new' selected. Below the search bar, there are filters for 'HAMBURG (HAM)' and 'PORT LOUIS (PLU)'. A blue arrow points to a 'Filter' button, which opens a dropdown menu with 'LADESCHLUSS' selected. The 'mit Wirkung vom' date is '15/03/2019'. Buttons for 'SUCHE' and 'ZURÜCKSETZEN' are visible.

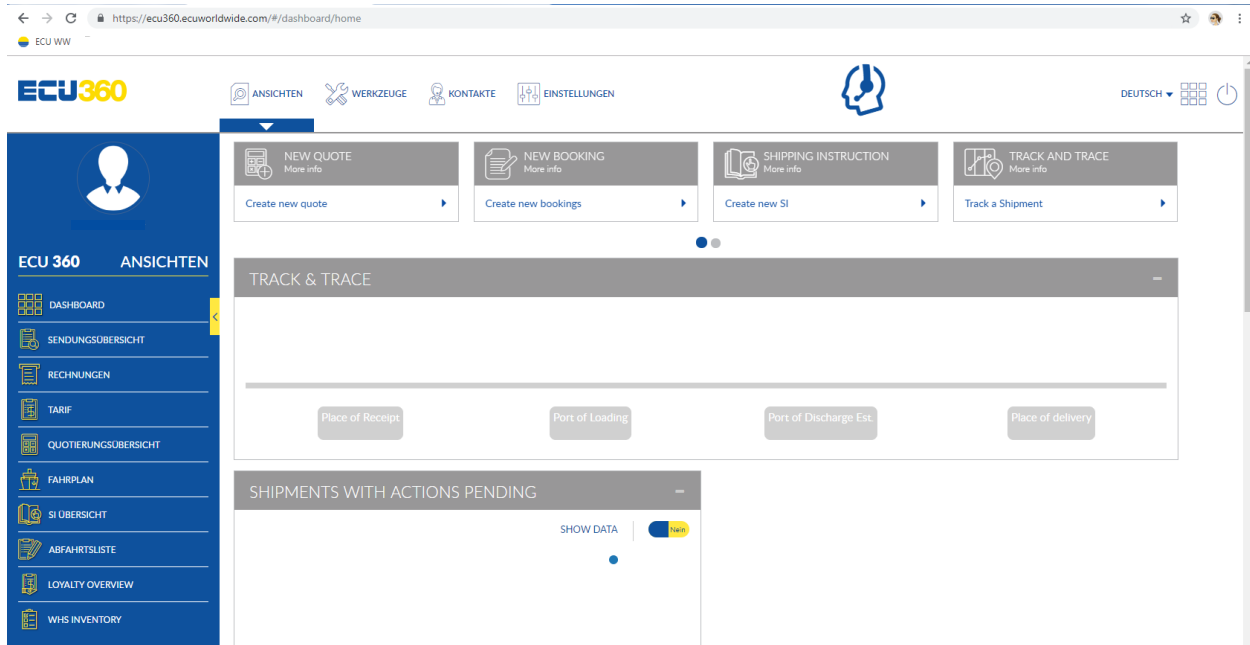
		EMPFANGSSTELLE	POL	ENTLADEHAFFEN	POD	SCHIFF	VOYAG...	LADESCHL
								DD/MM/YY
     		HAMBURG	HAMBURG	PORT LOUIS	PORT LOUIS	EBBA MAERSK	NZ912A	21/03/201
		HAMBURG	HAMBURG	PORT LOUIS	PORT LOUIS	MSC OSCAR	6885	28/03/201
		HAMBURG	HAMBURG	PORT LOUIS	PORT LOUIS	MATHILDE MAE...	6886	04/04/201
		HAMBURG	HAMBURG	PORT LOUIS	PORT LOUIS	MARY MAERSK	6888	11/04/201
		HAMBURG	HAMBURG	PORT LOUIS	PORT LOUIS	MSC LEANNE	917E	18/04/201
		HAMBURG	HAMBURG	PORT LOUIS	PORT LOUIS	EUGEN MAERSK	918E	25/04/201

ECU360 MANUAL

Tarif



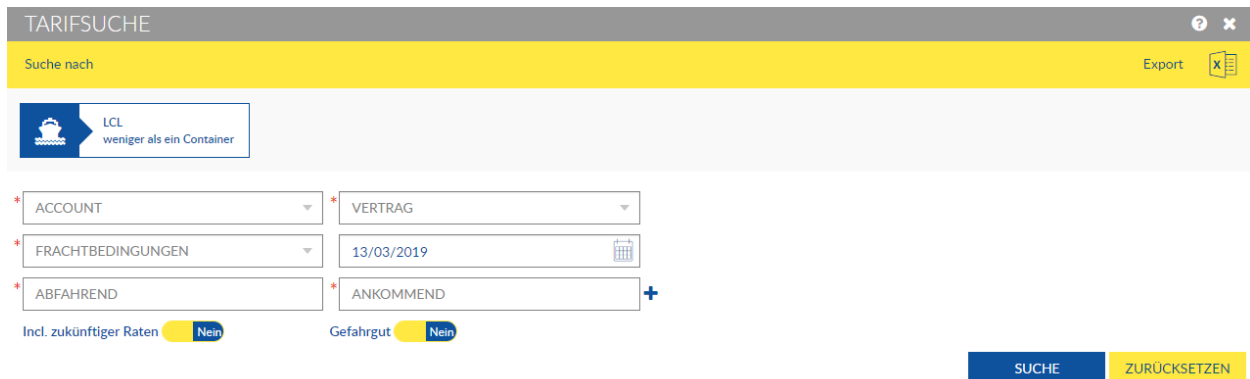
1) DASHBOARD – klicken Sie auf „TARIF“



The screenshot shows the ECU360 dashboard interface. On the left, a blue sidebar menu lists various options, with 'TARIF' highlighted. A blue arrow points to this menu item. The main dashboard area features a top navigation bar with icons for 'ANSICHTEN', 'WERKZEUGE', 'KONTAKTE', and 'EINSTELLUNGEN'. Below this, there are four main action buttons: 'NEW QUOTE', 'NEW BOOKING', 'SHIPPING INSTRUCTION', and 'TRACK AND TRACE'. The 'TRACK AND TRACE' section is expanded, showing a table with columns for 'Place of Receipt', 'Port of Loading', 'Port of Discharge Est.', and 'Place of delivery'. Below this, there is a section for 'SHIPMENTS WITH ACTIONS PENDING' with a 'SHOW DATA' toggle.

2) TARIFSUCHE

- ACCOUNT – Ihr Kundenname ist hier bereits eingetragen
- VERTRAG – Sie können hier einen Named Account auswählen, sofern einer besteht
- FRACHTBEDINGUNGEN – „Prepaid“ oder „Collect“
- DATUM – z.B. 13/03/2019
- ABFAHREND – z.B. Hamburg
- ANKOMMEND – z.B. Shanghai









The screenshot shows the 'TARIFSUCHE' (Rate Search) form. It has a yellow header bar with the title 'TARIFSUCHE' and a search bar. Below the header, there are several input fields: 'ACCOUNT', 'VERTRAG', 'FRACHTBEDINGUNGEN', and 'ANKOMMEND'. There are also checkboxes for 'Incl. zukünftiger Raten' and 'Gefahrgut'. A blue arrow points to the 'TARIFSUCHE' title, and another blue arrow points to the search results table below.



The screenshot shows the search results table. It has a header row with columns: BÜRO, HERKU..., CFS, POL, POD, EMPFA..., WÄ..., RAT..., BAS..., HERKUNFTSREGIO..., BESTIMMUNGSREGIO..., GÜLTIG BIS, MIN..., and TRA... The first row of data shows: HAM, DEHAM, DEHAM, DEHAM, CNSHA, CNSHA, USD, 17, W/M, EUROPE, FAR EAST, 31/03/2019, 17, and 0. A blue arrow points to the first row of data.

BÜRO	HERKU...	CFS	POL	POD	EMPFA...	WÄ...	RAT...	BAS...	HERKUNFTSREGIO...	BESTIMMUNGSREGIO...	GÜLTIG BIS	MIN...	TRA...
HAM	DEHAM	DEHAM	DEHAM	CNSHA	CNSHA	USD	17	W/M	EUROPE	FAR EAST	31/03/2019	17	0

- Klicken Sie auf , werden Sie automatisch zu den Quotierungen geleitet
- Klicken Sie auf , werden Sie automatisch zu den Buchungen geleitet
- Klicken Sie auf , besteht die Möglichkeit alle anfallenden Gebühren einzusehen

			HAM	DEHAM	DEHAM	DEHAM	CNSHA	CNSHA	USD	17	W/M	EUROPE	FAR EAST	31/03/2019	17	0
GEBÜHR			RATE			BASIS			WÄHRUNG			MINIMUM		RATE SCALE		
ISPS			2			/BL			EUR			2				
B/L PREPARATION			14			/BL			EUR			14				
MANUAL BOOKING FEE			35			LUMPSUM			EUR			35				
SOLAS VGM FEE			13.5			/BL			EUR			13.5				
FINALIZATION OF T1			35			LUMPSUM			EUR			35				
ANTI-TERROR-COMPLIANCE			2.4			/BL			EUR			2.40				
CHINA FILING FEE			5			/SHIPMENT			EUR			5				
QUAY DUES			28			/TON			EUR			28				
EX 1 PREPARATION			85			LUMPSUM			EUR			85				
OCEANFREIGHT			17			W/M			USD			17				

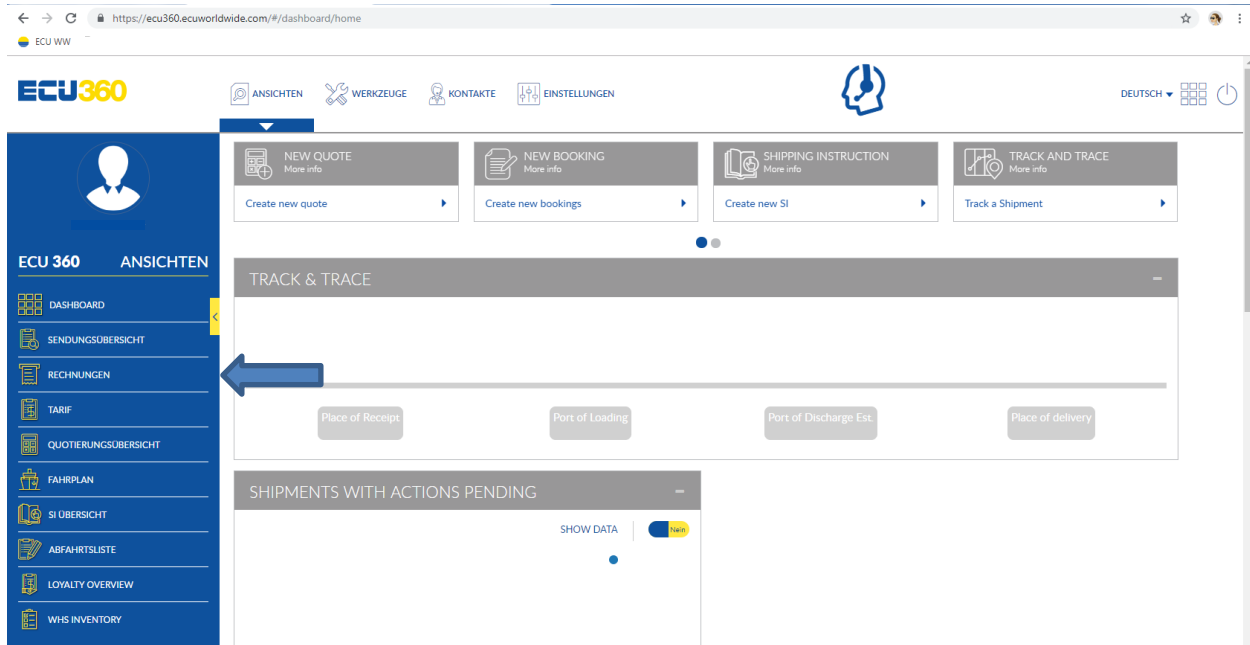
ECU360 MANUAL

Rechnungen





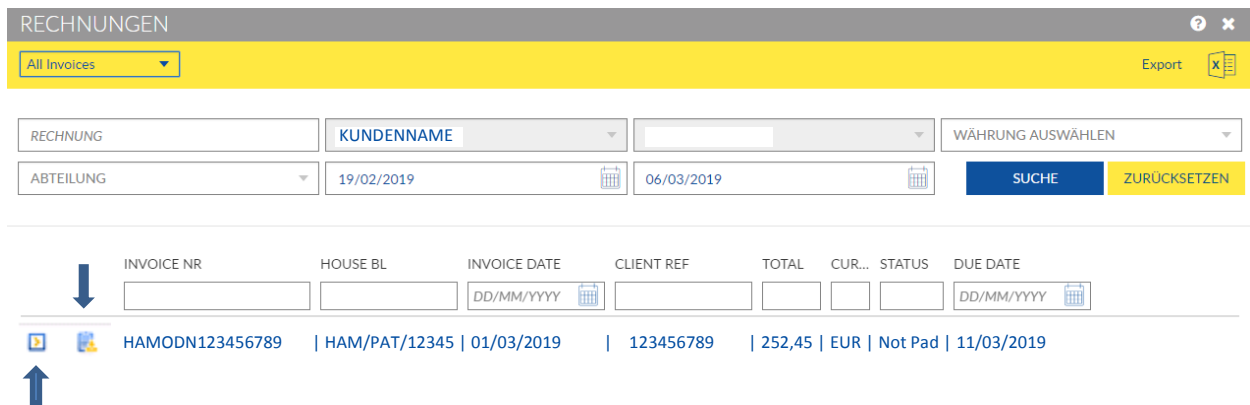
Simpler. Faster. Convenient.

1) DASHBOARD – klicken Sie auf “RECHNUNGEN”



2) RECHNUNGEN

- Klicken Sie auf , um Abrechnungsdetails einzusehen
- Klicken Sie auf , um Rechnungen herunterzuladen



Unter „All Invoices“ besteht die Möglichkeit unter folgenden Punkten zu filtern:

- Outstanding Invoices
- Settled Invoices
- Aging 30 days
- Aging 60 days
- Aging 90 days

ECU360 MANUAL

Loyalty Overview



1) DASHBOARD – klicken Sie auf “LOYALTY OVERVIEW”

The screenshot shows the ECU360 dashboard interface. The left sidebar contains a menu with the following items: DASHBOARD, SENDUNGSÜBERSICHT, RECHNUNGEN, TARIF, QUOTIERUNGSÜBERSICHT, FAHRPLAN, SI ÜBERSICHT, ABFAHRTSLISTE, LOYALTY OVERVIEW (highlighted with a blue arrow), and WHS INVENTORY. The main content area features a top navigation bar with 'ANSICHTEN', 'WERKZEUGE', 'KONTAKTE', and 'EINSTELLUNGEN'. Below this, there are four action buttons: 'NEW QUOTE' (Create new quote), 'NEW BOOKING' (Create new bookings), 'SHIPPING INSTRUCTION' (Create new SI), and 'TRACK AND TRACE' (Track a Shipment). The 'TRACK & TRACE' section displays a map with labels for 'Place of Receipt', 'Port of Loading', 'Port of Discharge Est.', and 'Place of delivery'. The 'SHIPMENTS WITH ACTIONS PENDING' section includes a 'SHOW DATA' toggle switch.

2) LOYALTY OVERVIEW

- 1 Punkt = 1 abgerechneter cbm, wenn die Seefracht in Deutschland bezahlt wird

LOYALTY POINT						
Total Earned Points 212 - Total Redeem Points 0 = Remaining Points 212						
BOOKING REFERENCE	BONUS LOY...	LOYALTY POIN...	REDEEM POIN...	ACCOUNT	VERTRAG	LAST REDEEM DATE
<input type="text"/>	<input type="text"/>	<input type="text"/>	<input type="text"/>	<input type="text"/>	<input type="text"/>	<input type="text"/>
HAMODN1234567		9		Max Mustermann Gmbh		
HAMODN1234567		4		Max Mustermann Gmbh		
HAMODN1234567		6		Max Mustermann Gmbh		
HAMODN1234567		7		Max Mustermann Gmbh		

10 First Previous 1 2 3 4 5 Next Last 1-10 of 45 items

3) PUNKTE EINLÖSEN

- Klicken Sie auf "EINSTELLUNGEN"

The screenshot shows the ECU360 dashboard interface. At the top, there is a navigation bar with the ECU360 logo and several menu items: ANSICHTEN, WERKZEUGE, KONTAKTE, and EINSTELLUNGEN. A blue arrow points to the EINSTELLUNGEN menu item. Below the navigation bar, there are four main action buttons: NEW QUOTE, NEW BOOKING, SHIPPING INSTRUCTION, and TRACK AND TRACE. Each button has a 'More info' link and a 'Create new' or 'Track a Shipment' button. Below these buttons, there is a 'TRACK & TRACE' section with a table showing shipment details. Below the table, there is a 'SHIPMENTS WITH ACTIONS PENDING' section with a 'SHOW DATA' button and a toggle switch. The left sidebar contains a list of menu items: DASHBOARD, SENDUNGSÜBERSICHT, RECHNUNGEN, TARIF, QUOTIERUNGSÜBERSICHT, FAHRPLAN, SI ÜBERSICHT, ABFAHRTSLISTE, LOYALTY OVERVIEW, and WHS INVENTORY.

Klicken Sie dann auf „KLICKEN SIE HIER ZUM EINLÖSEN“

The screenshot shows the 'MEINE INFORMATION' form. It contains several input fields for user information: NAME (TOM), PORT, EMAIL (TOMPORT@ECUWORLDWIDE.COM), INSIDE SALES, DEPARTMENT, ISD CODE, and HANDY NR. Below the form, there is a yellow banner with the text 'Gesamtanzahl Ihrer Loyalty Points: 212. Bonus Loyalty Punkte: 0'. To the right of the banner is a blue button labeled 'KLICKEN SIE HIER ZUM EINLÖSEN'.

Sie werden zur aktuellen Produktübersicht weitergeleitet.

ECU WORLDWIDE (GERMANY) GMBH
Total Earned loyalty Points 874

Products

Shopping Bag
0 item(s) added

Your search: Category: All - 19 found(s)

Search

Category filter (1 found)

- All 19
- Electronics 19

Points filter

Min Max

1654 Points

2 in 1 Espresso- & Kaffeeautomat
2 in 1 Espresso- & Kaffeeautomat

478 Points

AM/ FM-Radio "Classic"
AM/ FM-Radio "Classic"

654 Points

Geschirr-Set
GESCHIRR-SET

420 Points

Getränkesspender
Getränkesspender

478 Points

Glaswasserkocher LED
Glaswasserkocher LED

167 Points

Pinwand Weltkarte
Pinwand Weltkarte

1308 Points

Prospektständer Chicago
Prospektständer

478 Points

Tee-Kannen-Set, 4-tlg.
GlasTeekanne mit EdelstahlfILTER

Klicken Sie das gewünschte Produkt an, um zur Detailsansicht zu gelangen.

ECU WORLDWIDE (GERMANY) GMBH
Total Earned loyalty Points 874

Products

Shopping Bag
0 item(s) added

AM/ FM-Radio "Classic"

AM/ FM-Radio "Classic"

Specifications

- in edler Holz-Optik
- Frequenzanzeige
- mit blauer Hintergrundbeleuchtung
- in bunter Geschenkbox
- Maße: ca. 623 x T113 x H116 cm

Points per Pieces

476


Quantity

1

Add to bag


Dieser Ansicht können Sie auch entnehmen, wieviele Punkte benötigt werden, um dieses Produkt zu erwerben. Über „Quantity“ können Sie die Anzahl bestimmen und über „Add to bag“ fügen Sie das Produkt zu ihrem Warenkorb hinzu.

Über „Shopping Bag“ gelangen Sie zum Warenkorb.





ECU WORLDWIDE (GERMANY) GMBH
Total Earned loyalty Points 874

Products



Shopping Bag
1 item(s) added



AM/ FM-Radio "Classic"

AM/ FM-Radio "Classic"

Specifications

- in edler Holz-Optik
- Frequenzanzeige
- mit blauer Hintergrundbeleuchtung
- in datter Geschenkbox
- Maße: ca. B23 x T13 x H16 cm

Points per Pieces

476

Quantity [Add to bag](#)

Sie haben die Möglichkeit ihre Auswahl über „EDIT“ noch einmal zu bearbeiten. Die Funktion „REMOVE“ ermöglicht Ihnen, die Auswahl wieder aus ihrem Warenkorb zu entfernen. Klicken Sie auf „CHECKOUT“ um ihr ausgewähltes Produkt zu bestellen.

Checkout

Items: 1

Product	Desc	Quantity	Points per Piece	Total		
AM/ FM-Radio "Classic"	AM/ FM-Radio "Classic"	1	476	476	Edit	Remove
				Total points for checkout: 476		
						Checkout

